



**3X3**  **FFBB**

**NEW  
GAME  
NEW  
RULES**



# PROCÉDURE HOMOLOGATION EN LIGNE OPEN START SCOLAIRE



**Union Nationale  
du Sport Scolaire**

**Pôle 3x3 - FFBB**

**Mars 2020**

# 1/ Création d'un compte sur la plateforme 3x3



- Aller dans l'onglet "S'inscrire"
- Créer votre compte 3x3
- Informer le pôle 3x3 ([3x3@ffbb.com](mailto:3x3@ffbb.com)) pour que nous puissions vous donner l'accès à l'Espace Organisateur
- Vous serez ensuite "Organisateur / Contributeur" pour l'organisme UNSS et vous pourrez voir uniquement les tournois que vous organisez.

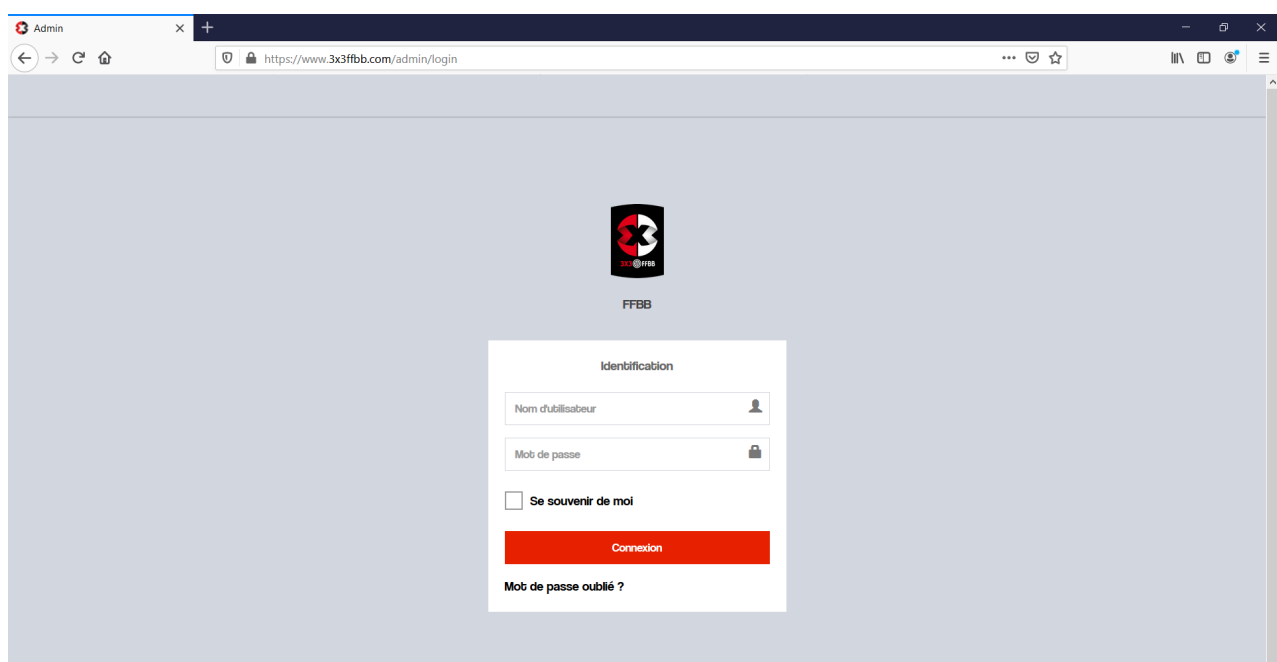
Si vous possédez déjà un compte sur la plateforme, veuillez uniquement informer le pôle 3x3 par mail.

## 2/ Accès à l'Espace Organisateur

Une fois connecté sur votre compte 3x3, vous allez accéder à l'écran suivant :




- Ouvrir l'onglet "Espace Organisateur"
- Saisir de nouveaux vos identifiants



### 3/ Création d'un tournoi

Après avoir saisi vos identifiants, l'écran ci-dessous s'affichera :



- Entrer dans la rubrique "Tournois" puis "Mes Homologations" puis "Ajouter"



Vous aurez ensuite accès au formulaire pour faire votre demande d'homologation de tournoi Open Start avec les informations suivantes :

- Organisateur du tournoi
- Organisme
- Tournoi
- Détail Tournoi
- Conditions
- Documents à fournir
- Engagement

Créer

Organisateur du tournoi

Prénom \*

Nom \*

Email \*

Veuillez compléter ce champ.

Téléphone \*

Organisme

Type \*

☐ Structure affiliée ou comité ou ligue\*

☐ Structure affiliée qui valide son engagement en championnat par un tournoi Open Start\*

☒ Scolaire (école, collège, lycée, université, etc)\*

☐ Pôle\*

Nom \*

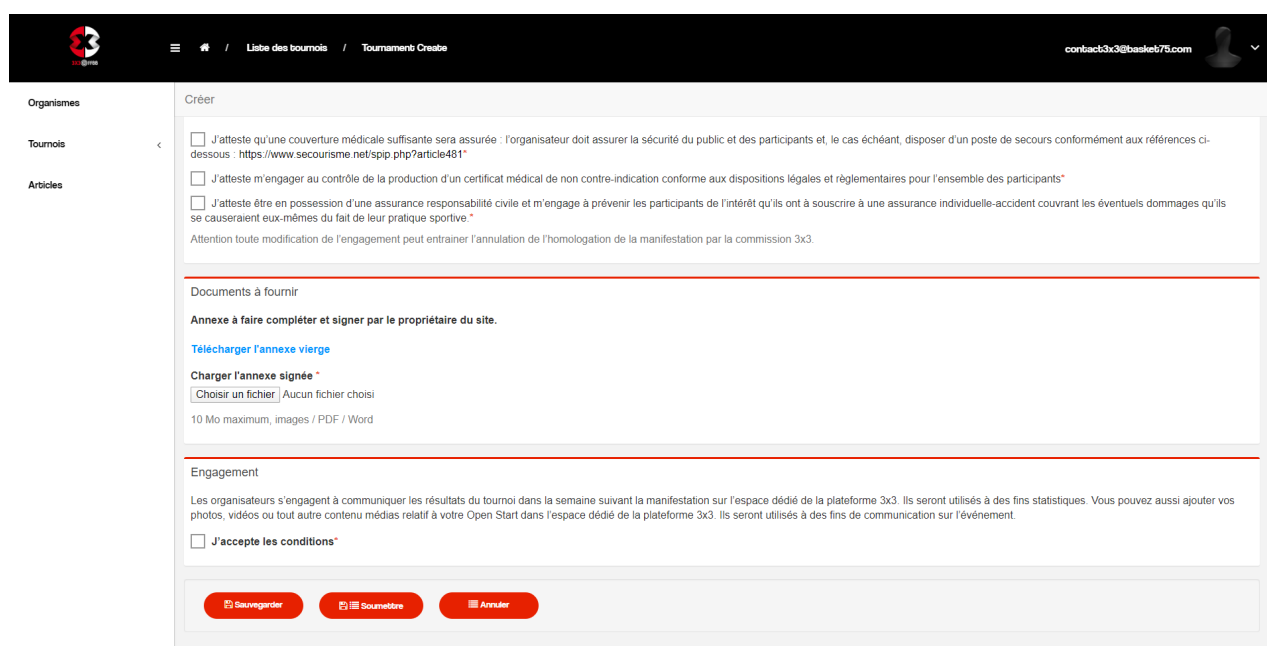
Sauvegarder

Soumettre

Annuler

## 4/ Finaliser votre demande d'homologation

Après avoir saisi toutes les informations sur votre tournoi, vous pouvez finaliser votre demande en bas de page en cliquant sur le bouton "Soumettre".



The screenshot shows the 'Créer' (Create) page on the 3x3 platform. The left sidebar has 'Organismes', 'Tournois', and 'Articles'. The main content area is titled 'Créer' and contains several sections:

- Attestations:** Three checkboxes for legal and medical declarations, with a warning that modifications can lead to annulment.
- Documents à fournir:** A section for uploading a signed annex. It includes a link to download a blank annex and a file selection button. The limit is 10 Mo for images, PDF, or Word.
- Engagement:** A section where organizers agree to communicate results and add media. It includes a checkbox for 'J'accepte les conditions'.
- Buttons:** At the bottom, there are three buttons: 'Sauvegarder' (Save), 'Soumettre' (Submit), and 'Annuler' (Cancel).

Suite à cela, vous aurez une notification vous informant que votre dossier a bien été transmis.

Votre demande d'homologation a bien été envoyée à la FFBB et se trouve en attente de validation










Nous étudierons et validerons votre dossier d'homologation si celui-ci est complet. Vous recevrez alors un mail vous confirmant que votre tournoi est homologué Open Start, avec en pièce jointe la fiche d'homologation correspondante et un tuto pour l'utilisation d'Event Maker. Vous recevrez également une aide au développement par voie postale.

Une fois validé, il apparaîtra sur la plateforme [3x3ffbb.com](http://3x3ffbb.com) :

RECHERCHER un tournoi

Sélectionner un département ▼ Sélectionner une ville ▼ 11/03/2020 ▼



 Aubervilliers (93300) 14/03/2020 - 18:00	Go Sport 3X3 World Access	♂ U7->+18
 Toulouse (31200) 14/03/2020 - 18:00	Go Sport 3X3 World Access	♂ U7->+18
 Calais (62100) 18/03/2020 - 19:30	Nuit du Basket	♀ U7->+18
 Reims (51100) 19/03/2020 - 11:00	Championnat académique de basketball 3x3	♂ ♀ +18
 Fleury-Les-Aubrais (45400) 19/03/2020 - 13:30	Section Sportive Condorcet	♂ ♀ U7
 Yzernay (49360)	Tournoi 3x3 Open Start	♂ U7->+18

## 5/ Informations supplémentaires

- Il est possible de sauvegarder votre tournoi si vous avez des informations manquantes, telle que l'annexe qui est obligatoire par exemple.

A red button with a white floppy disk icon and the text "Sauvegarder" in white.

Votre tournoi se trouvera alors dans le menu de gauche "Tournois" puis "Mes Brouillons" :

### **Tournois**

- » **Mes homologations**
- » **Mes brouillons**
- » **Saisie des résultats**

- Chaque astérisque (\*) est une mention obligatoire pour pouvoir soumettre votre Open Start.

- Si votre annexe a été chargée mais que vous avez fait des erreurs dans la saisie de votre Open Start, il vous faudra la recharger.



## 6/ Saisie des résultats

Une fois votre tournoi terminé, vous devez saisir les résultats en allant dans "Tournois" puis "Saisie des résultats".

**Tournois**



- » Mes homologations
- » Mes brouillons
- » **Saisie des résultats**

Saisissez ensuite la ou les différentes catégories présentes lors de votre tournoi, le ratio hommes/femmes, les informations sur les licences, les éventuels concours que vous avez mis en place, la présentation des finalistes et le vainqueur du tournoi ainsi que les éventuels Réfs présents sur votre tournoi.

Catégories

Catégories	Nombre d'équipes			Nombre de participants		
<div><div></div><div>Catégorie</div><div></div></div>	Fem : <input type="text"/>	Masc : <input type="text"/>	Mixte : <input type="text"/>	Fem : <input type="text"/>	Masc : <input type="text"/>	Mixte : <input type="text"/>

Ratio Homme / Femme

Femmes \*  
 %

Hommes \*

Soumettre

Annuler

## 7/ Articles

Vous avez la possibilité de créer un article sur votre tournoi en allant dans la rubrique "Articles".

Organismes

Tournois

Articles

Créer

Articles

Titre \*

Intro \*

Texte \*

**B** *I* U                                                                

**N'hésitez pas à contacter le  
pôle 3x3 pour tous  
renseignements  
complémentaires à l'adresse  
mail suivante :**

**[3x3@ffbb.com](mailto:3x3@ffbb.com)**



**Pôle 3x3**